

有看頭帳號註冊教學



有看頭 APP


1. 開啟有看頭 APP，點擊『快速註冊』。
 2. 完成填入註冊資訊。
 4. 登入設定好的帳號、密碼。
- (注意：使用手機註冊，手機登入帳戶時去掉前面的 0，即 988*****。)
5. 即可完成帳戶註冊設定，開始新增設備。

訊連貿易有限公司所有 www.bd-club.tw

Facebook 索取優惠折扣: <https://www.facebook.com/xy66606789>

Instagram 索取優惠折扣: <https://www.instagram.com/xy66606789/>

LINE 好友 : @xy6789。 (訊億商城)



第一步： 點擊開啟有看頭 APP。



第二步：點擊『快速註冊』。



快速註冊

手機註冊



Taiwan



請輸入手機號碼



請輸入驗證碼

[獲取驗證碼](#)



輸入密碼



密碼為8~30位包含字母、數字的字元

確定

☐ 我已閱讀並同意[the user agreement](#)

收不到驗證碼？[使用郵箱註冊](#)



第三步：填入註冊資訊。




快速註冊

手機註冊

 Taiwan >

 612643 60s

密碼為8~30位包含字母、數字、字元

弱 中 強

確定

☒ 我已閱讀並同意[the user agreement](#)

收不到驗證碼？[使用郵箱註冊](#)



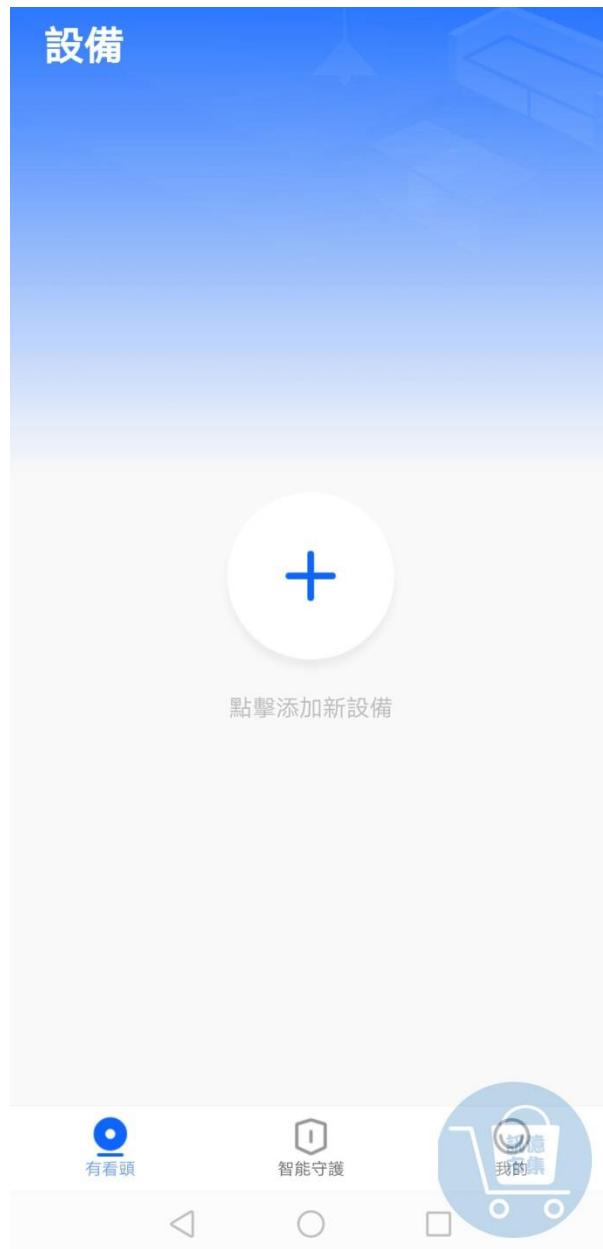
第四步：點擊『確定』。



第五步：輸入帳戶密碼，點擊『登錄』。

注意：使用手機註冊，手機登入帳戶時去掉前面的 0，

即 988*****。



第六步：即可開始設備連接設定。

更多使用技巧:可以參考 YT 分享影片，記得(按讚)(訂閱)(開啟小鈴鐺)

https://www.youtube.com/playlist?list=PL_rAWCzYLn0l65JAaTayM4MthDtTyKJ41